






Ruota:

W250RU2H



Dati tecnici

Diametro ruota		250 mm
Larghezza battistrada		54 mm
Lunghezza mozzo		60 mm
Foro asse		25 mm
Portata		615 kg

