







Ruota:

WPPU 1603 2000



Dati tecnici

Diametro ruota		160 mm
Larghezza ruota		40 mm
Lunghezza mozzo		60 mm
Foro asse		20 mm
Portata		300 kg
Peso		0.6 kg

